

Renovación matrícula grado

Automatrícula. Consejos y pasos a seguir



Universidad
Internacional
de Valencia

Acceso a la automatrícula

1. Antes de acceder, asegúrate de tener el calendario a mano. Lo tienes adjunto en el correo.
2. Encontrarás un botón de automatrícula al final del mail que has recibido.

▶ Podrás acceder desde cualquier navegador



¡EMPEZAR AUTOMATRÍCULA!

Acceso a la automatrícula

1. Introduce el nombre de usuario y la contraseña facilitados por la Universidad



Introduzca su usuario y contraseña

Usuario:

Contraseña:

INICIAR SESIÓN

A photograph of a black chalkboard eraser with a green layer, resting on a wooden surface next to several pieces of colorful chalk.

Acceso a la automatrícula

2. Empezamos. Haz clic en el botón comenzar.

The screenshot shows the 'viu Universidad Internacional de Valencia' header. Below it is a progress bar with seven stages: 'Bienvenida' (highlighted with an orange circle and an arrow from a callout box), 'Selección del plan de estudios', 'Selección de asignaturas', 'Elección de grupos', 'Resumen', 'Estadísticas', and 'Finalizar Matrícula Académica'. The main content area greets 'Hola Sara' and states 'Vas a comenzar el proceso de Automatrícula on-line'. A large orange 'COMENZAR' button is prominently displayed. To the right, a text block explains the process. At the bottom, it says 'UXXI Académico por' followed by a logo. A callout box on the left points to the 'Bienvenida' stage, containing the text: 'Fíjate en la línea de fases para saber en cada momento en qué punto te encuentras del proceso de automatrícula'.

viu Universidad Internacional de Valencia

Sara

Bienvenida

Selección del plan de estudios

Selección de asignaturas

Elección de grupos

Resumen

Estadísticas

Finalizar Matrícula Académica

Hola Sara

Vas a comenzar el proceso de Automatrícula on-line

COMENZAR

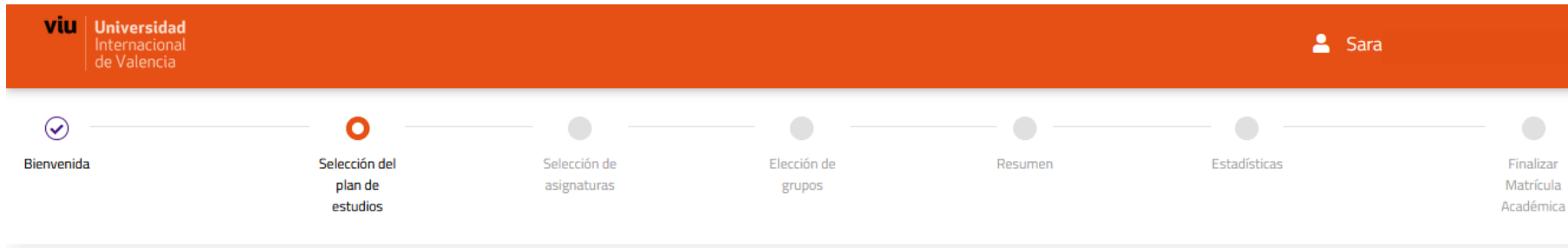
Desde la Universidad Internacional de Valencia te damos la bienvenida a este curso académico y te invitamos a completar este proceso. Al finalizar el mismo, obtendrás un justificante de las asignaturas matriculadas este año y el grupo al que perteneces en cada una de ellas.

UXXI Académico por

Fíjate en la línea de fases para saber en cada momento en qué punto te encuentras del proceso de automatrícula

Inicio del proceso de automatrícula

- ▶ En caso de que curses varios grados, escoge el que quieras realizar la automatrícula.
- ▶ Si cursas una titulación, deberás de darle al botón de continuar.



Selección del plan de estudios

i En esta pantalla aparecerá el Plan de Estudios en el que has formalizado tu matrícula y, por lo tanto, en el que tienes abierto tu Expediente. Es obligatorio confirmar la normativa de Protección de Datos, según Reglamento Europeo de Protección de Datos (RGPD), de 25 de mayo de 2018. En el caso de que sea tu primer curso en nuestra Universidad, las asignaturas vienen premarcadas. Verifica que son las que figuran en la propuesta de matrícula enviada por tu Asesor o Asesora. Si deseas añadir asignaturas, contacta con tu asesor o asesora. En el caso de que no sea tu primer curso, deberás seleccionar las asignaturas que deseas realizar este año. Consulta, para ello, las instrucciones enviadas a tu correo electrónico personal y recuerda rellenar, también, tu hoja de matrícula económica.

Grado en Educación Primaria | Facultad de Ciencias de la Educación

✓ Permiso a la universidad divulgar los datos referentes a mi expediente

CONTINUAR

Selección de asignaturas

- Revisa el plan de estudios y selecciona las asignaturas en las que quieres matricularte. Verás que aparece un ✓ en las asignaturas seleccionadas. Cuando tengas todas las asignaturas que quieres cursar, sube hasta arriba de la pantalla y pulsa “siguiente”.

Formación Básica			▲
1	Psicología de la educación y del desarrollo en edad escolar (000080001) Formación Básica	Créditos: 6	✓
1	Técnicas psico. de resolución de conflictos en el aula.Habilidades soci. e inteligencia emocional (000080002) Formación Básica	Créditos: 6	<input type="checkbox"/>
1	Didáctica general (000080003) Formación Básica	Créditos: 6	<input type="checkbox"/>
1	TIC en Educación (000080004) Formación Básica	Créditos: 6	✓
1	Familia y Escuela (000080005) Formación Básica	Créditos: 6	✓
1	Sociedad, Cultura y Valores (000080006) Formación Básica	Créditos: 6	<input type="checkbox"/>



Asignatura seleccionada



Selección de asignaturas

- ▶ Te aparecerá un resumen de los créditos matriculados. En caso de que haya varios grupos por asignatura, podrás escoger en qué grupo quedarte. Cuando lo tengas, pulsa “siguiente”.

viu

Universidad Internacional de Valencia

Matrícula 2021-22 Grado en Educación Primaria

Sara

✓ Bienvenida

✓ Selección del plan de estudios

✓ Selección de asignaturas

● Elección de grupos

● Resumen

● Estadísticas

● Finalizar Matrícula Académica

Elección de grupos

< ANTERIOR

SIGUIENTE >

i

En el caso de que existan varios grupos, podrás seleccionar el que desees, siempre que dispongas de plazas libres.

45 | Créditos matriculados

18 FORMACIÓN BÁSICA

18 OPTATIVA

9 PROYECTO FIN DE CARRERA

Asignaturas que has seleccionado

1	<div>Psicología de la educación y del desarrollo en edad escolar (000080001)</div> <div>FORMACIÓN BÁSICA</div> <div>Ciclo: 1</div> <div>Créditos: 6</div> <div>✓</div>
<div>Psicología de la educación y del desarrollo en edad escolar: Grupo A - Abril (04_A)</div>	

Resumen de la matrícula ▶

Aquí verás la información concerniente a los grupos.

Selección de asignaturas

▶ Te llevará a una encuesta del Ministerio con varias preguntas. Si la respuesta específica que necesitas no aparece en el desplegable, no te preocupes, escoge aquella que más se acerque.

Bienvenida

Selección del plan de estudios

Selección de asignaturas

Elección de grupos

Resumen

Estadísticas

Finalizar Matriculación Académica

Comprobación de estadísticas del alumno

< ANTERIOR

SIGUIENTE >

Estos datos son enviados al Ministerio de Ciencia, Innovación y Universidades y son obligatorios para todos los estudiantes matriculados en estudios oficiales. Los campos marcados en rojo son obligatorios. Cuando termines, pulsa "siguiente" para continuar con el proceso de matriculación académica.

Las preguntas marcadas con asterisco son obligatorias.

* Trabajo o actividad remunerada del estudiante durante el curso anterior

No realizó ningún trabajo o actividad remunerada

* Clasificación del trabajo del estudiante durante el curso.

Directores y gerentes

* Nivel de estudios del padre o tutor

Sin estudios

* Trabajo del padre o tutor

Técnicos y profesionales de apoyo

Finalizar el proceso

- ▶ Una vez hayas cumplimentado la encuesta del Ministerio, te aparecerá esta pantalla. Si estás conforme con la matrícula realizada, solo tendrás que pulsar en “¡¡SI!! DESEO VALIDAR”

viu

Universidad Internacional de Valencia

Matrícula 2021-22 Grado en Educación Primaria

Sara

✓

Bienvenida

✓

Selección del plan de estudios

✓

Selección de asignaturas

✓

Elección de grupos

✓

Resumen

✓

Estadísticas

○

Finalizar Matrícula Académica

Finalizar Matrícula Académica

< ANTERIOR

Usted va a validar su sesión, ¿esta seguro?

Pulsa el botón para finalizar el proceso

▶


¡¡SI!! DESEO VALIDAR


UXXI Académico

por

Finalizar el proceso


- ▶ ¡Enhorabuena! Has llegado al último paso de automatrícula. Solo te queda descargarte el resumen de matrícula y ya habrás finalizado el proceso.

 **Universidad
Internacional
de Valencia**




Enhorabuena Sara

, has finalizado tu matrícula correctamente



Antes de cerrar su navegador debe imprimir.

Justificante de matrícula



▶ Pulsa el botón para descargarte el resumen de matrícula



viu

Universidad
Internacional
de Valencia